

BOLETIM TÉCNICO COVID19

2022

ASSUNTO:

Informações técnicas gerais e atuais da Covid-19 em Uberaba

Nº 0007/2022 – 31 DE MARÇO

SECRETARIA MUNICIPAL DE SAÚDE

Comitê Técnico Científico Covid-19
Suporte Técnico SMS - URA:

Ana Maria de Oliveira Bernardes
Danielle Borges Maciel
Eduardo Grisolia Vieira do Carmo
Sétimo Bóscolo Neto
Valdilene Rocha Costa Alves

Equipe Suporte:
Iralio Fedrigo
Isabela Lacerda Rodrigues da Cunha
Larissa Bandeira de Mello Barbosa



UBERABA
GOVERNO MUNICIPAL



No presente relatório são apresentados os dados referentes à realidade da Covid-19 em Uberaba através de representações gráficas e discussões, evidenciando através do cenário epidemiológico, o número de casos, óbitos, internações e indicativo de pacientes com síndrome gripal testados para Covid-19 e dados referentes ao Estado de Minas Gerais e demais comparativos. Os dados registrados na décima semana epidemiológica de 2022 refletem uma redução importante no número de casos de Covid-19. Observa-se também uma redução nesta última semana com relação ao registro de óbitos, em comparação com a décima semana epidemiológica de 2022. Mediante o cenário epidemiológico no contexto

municipal, são realizadas análises e alinhamentos semanais por parte do comitê técnico de enfrentamento à COVID-19. Para melhor esclarecimento acerca da situação atual, representações gráficas são apresentadas com os dados estratificados por semana epidemiológica, bem como o detalhamento de informações pertinentes, bem como a avaliação minuciosa e periódica no que se refere ao aparecimento e a investigação de novas cepas. Estas análises, somadas à avaliação de demais indicadores, incluem o olhar acerca da atenção hospitalar. Contudo, observa-se que a adesão de indicadores em saúde, torna-se ferramenta importante nas questões pertinentes ao direcionamento de condutas, concomitante à realidade do município atualmente.

1. Resultados:

Quadro 1: Panorama comparativo de casos Mundo, Brasil, Minas Gerais e Uberaba:

	Mundo	Brasil	Minas Gerais	Uberaba
Casos	488.439.408	29.947.895	3.326.360	81.502
Obitos	6.143.133	659.757	60.850	1.529

Fonte: <https://www.gov.br/saude/pt-br/centrais-de-conteudo/publicacoes/boletins/boletins-epidemiologicos/covid-19/2022/boletim-epidemiologico-no-95-boletim-coe-coronavirus.pdf>

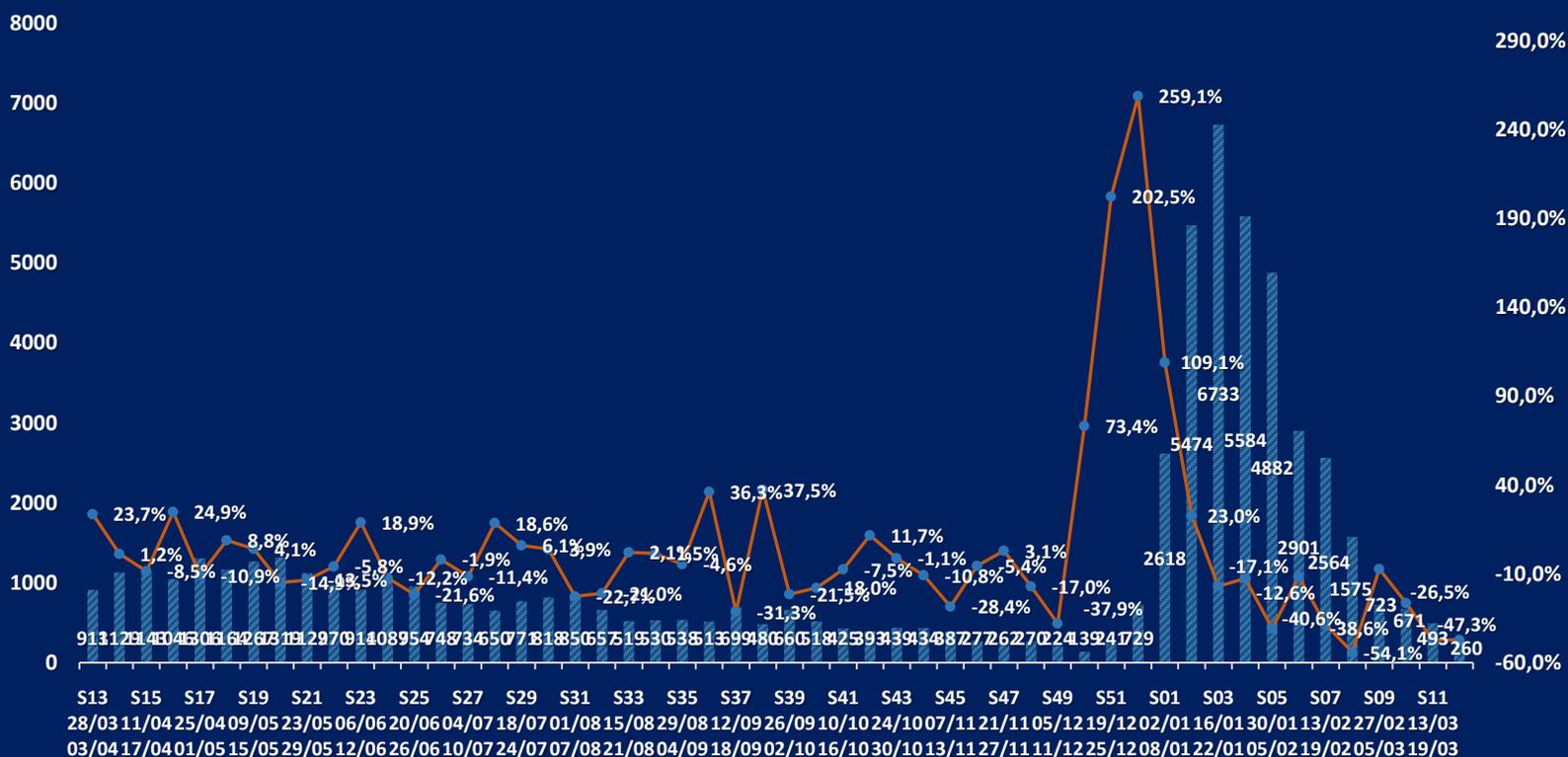
MÉDIA EX 7 DIAS



FONTE: Departamento de Vigilância Epidemiológica, 2022
NÚMEROS PARCIAIS

ÓBITOS

POSITIVOS



FONTE: Departamento de Vigilância Epidemiológica, 2022
NÚMEROS PARCIAIS

TAXA DE TRANSMISSÃO (RT)



FONTE: Departamento de Vigilância Epidemiológica, 2022
NÚMEROS PARCIAIS

Comitê Técnico Científico de enfrentamento da Covid-19 em Uberaba com base nos dados acima propõe-se às seguintes ponderações: Observa-se uma redução com relação ao número de casos, comparado à oitava semana epidemiológica de 2022.

O óbito da décima primeira semana epidemiológica (01), apresenta uma importante redução quando comparado à semana anterior, e vem seguindo um perfil semelhante aos demais, de ocorrência em pacientes vacinados com duas doses, contudo, portadores de comorbidades; No período de 06 a 20 de março foram registrados 13 óbitos, com média de internação de 13,30 dias, 46,15% do sexo feminino e 53,84% do sexo masculino, desses 100% com fator de risco ou comorbidades, 46,15% (6) com a dose de reforço da vacina, 46,15% (6) com duas doses de vacina e 7,70% (1) sem nenhuma dose de vacina registrada. Houve uma queda no início de março do número de notificações de casos de surtos em ambientes fechados, observados e uma média de 03 denúncias/dia recebidas pelos departamentos.

No período de 06 a 20 de março foram investigados 13 surtos, desses 3 surtos

confirmados em instituições de ensino, 7 surtos descartados e 03 em investigação. Em relação aos surtos nas Instituições Públicas e Empresas Privadas no período de 06 a 20 de março foram investigados 04 surtos, destes 100% foram descartados. Em nenhum dos casos de surto de Covid-houve internação ou registro de óbito. A cidade de Uberaba – Secretaria Municipal da Saúde – devido à queda do número de casos de Covid em Uberaba e queda na procura de testes, encerrou na sexta-feira (18/03) os pontos de testagem infantil da Igreja São Domingos (Testagem Kids) e Testagem de Adultos (Cemea Boa Vista). Mantém-se o Cecovid - Centro de Atendimento para Enfrentamento da Covid, localizado ao lado da URS São Cristóvão, como ponto de referência para testagem em adultos e crianças. A Unidade Cecovid também funciona como atendimento pós Covid e presta assistência a pacientes acometidos pela doença e que apresentam sintomas e sequelas como cefaleias, fraqueza muscular, fadiga. Como ponto de testagem infantil também há o Hospital da Criança para atendimentos de síndrome gripal e testagens para o referido público.

A média diária de exames realizadas sofreu redução nesta semana, sendo impactada devida baixa procura da população sendo 346 exames/dia. Conforme evolução dos mesmos na representação gráfica.

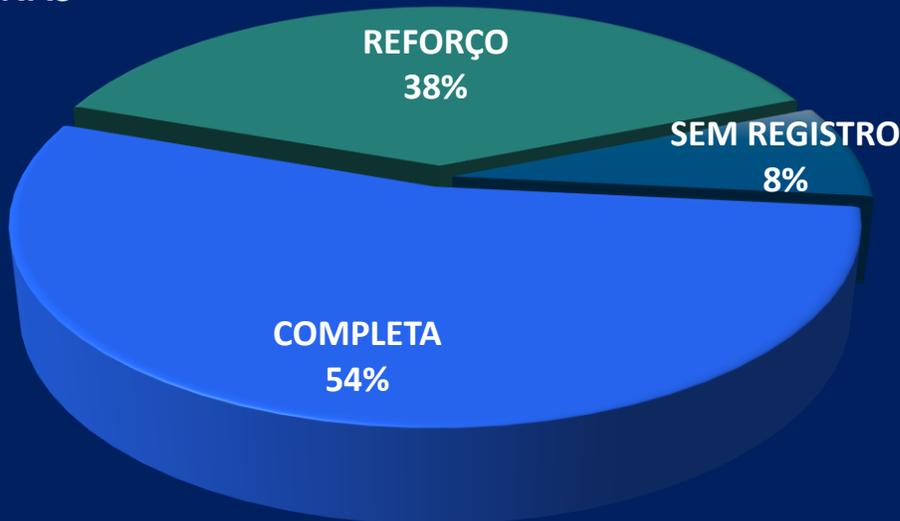
É possível perceber que os índices de ocupação de leitos encontram-se com sinalização queda. Tais números permitiram a retomada da realização de procedimentos eletivos no município de Uberaba.

Ainda considerando a redução dos números de pacientes necessitando de internação hospitalar em decorrência da Covid-19, o município tem realizado reequilíbrio de leitos de modo a garantir maior agilidade no atendimento dos pacientes acometidos por comorbidades diversas, sem que isso impacte na assistência aos pacientes com Covid-19.

Considerando os dados epidemiológicos apresentados referentes a semana epidemiológica 12, a orientação publicada pela Sociedade Brasileira de Infectologia, em 21/03/2022, ponderando sobre as flexibilizações que ocorrem por todo o país e o aumento da cobertura vacinal contra o COVID-

19, com 102,07% do público acima de 18 anos com vacinação completa(D2), 92,38% do público acima de 12 anos com vacinação completa(D2), 61,34% do público de 05 a 11 anos vacinado com primeira dose e 52,16% do público acima de 18 anos vacinado com a dose de reforço(D3) no dia 01 de abril de 2022, foi publicado o decreto nº 2.180, que decreta facultativo o uso de máscaras de proteção facial, em locais abertos e fechados, exceto em estabelecimentos de atendimento de saúde, privado ou público, transporte público, transporte escolar, transporte por aplicativo, táxis e similares. Fica recomendado o uso de máscaras em indivíduos sintomáticos ou pessoas que estejam potencialmente em contato com transmissores: pessoas com sintomas de resfriado e pessoas que se expõem ao contato com indivíduos sintomáticos, como profissionais de saúde, familiares de pacientes sintomáticos, trabalhadores de serviço de atendimento ao público; Indivíduos não vacinados contra a Covid-19 ou que receberam vacinação incompleta(menos de 03 doses, quando indicada a dose de reforço) e Imunossuprimidos.

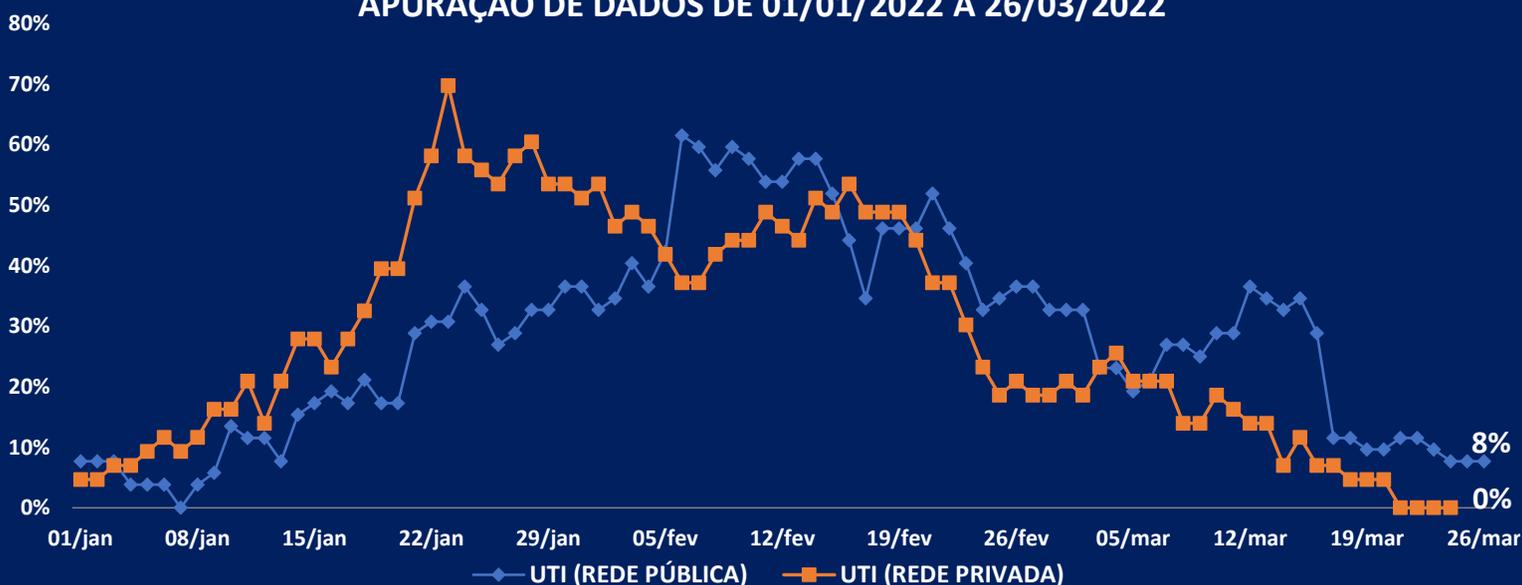
ÓBITOS - VACINAS



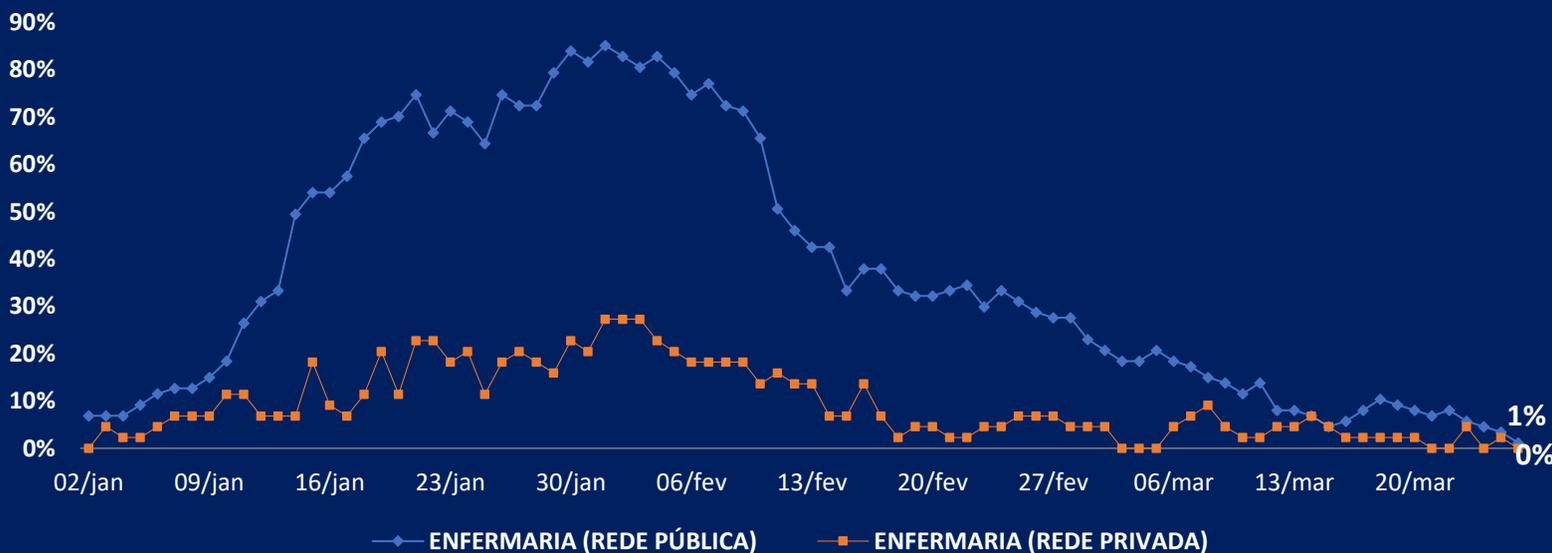
FONTE: Departamento de Vigilância Epidemiológica, 2022
NÚMEROS PARCIAIS

DATA: 06 A 20 DE MARÇO

TAXA DE OCUPAÇÃO UTI MUNICÍPIO UBERABA
APURAÇÃO DE DADOS DE 01/01/2022 A 26/03/2022



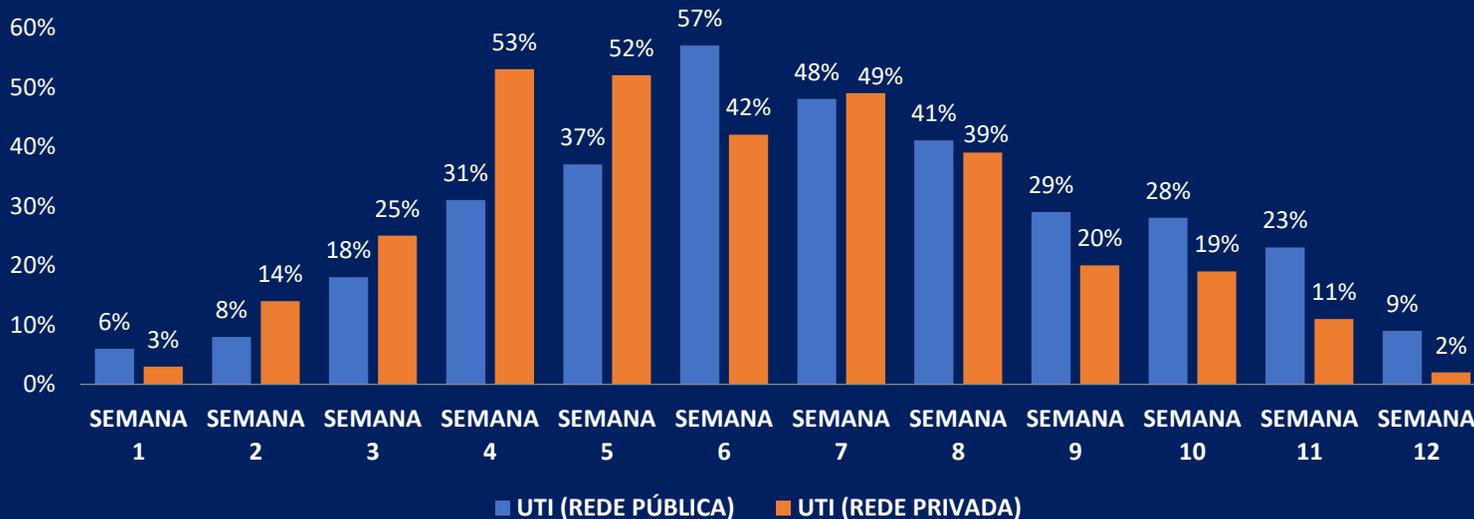
TAXA DE OCUPAÇÃO ENFERMARIA MUNICÍPIO UBERABA
APURAÇÃO DE DADOS DE 01/01/2022 A 26/03/2022



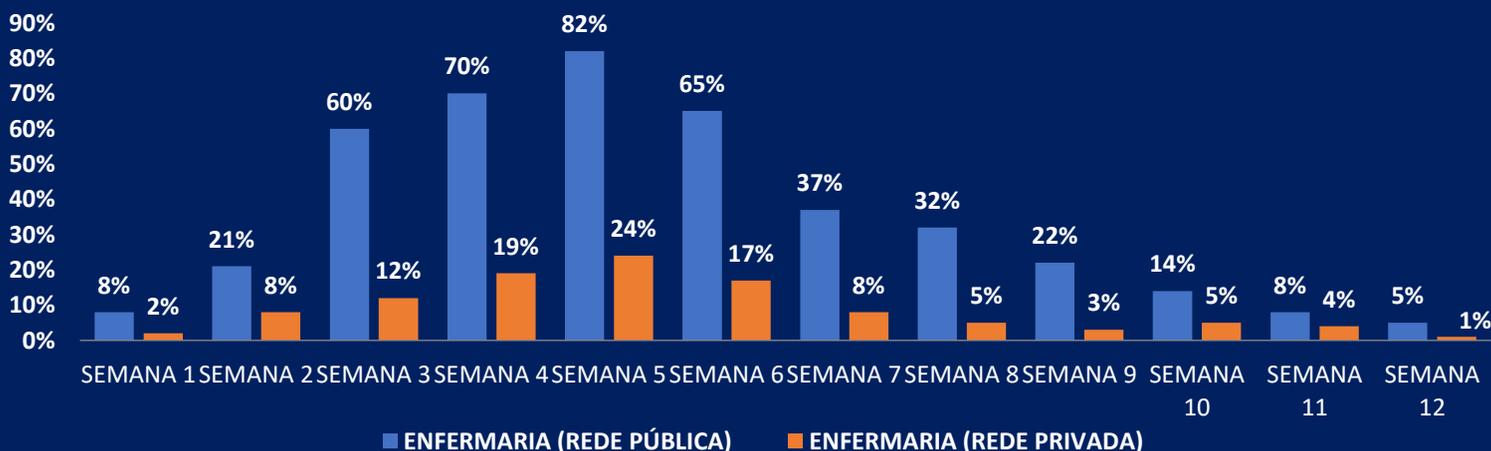
**TAXA DE OCUPAÇÃO DE LEITOS COVID POR SEMANA EPIDEMIOLÓGICA
APURAÇÃO DO DIA 01/01/2022 a 26/03/2022**



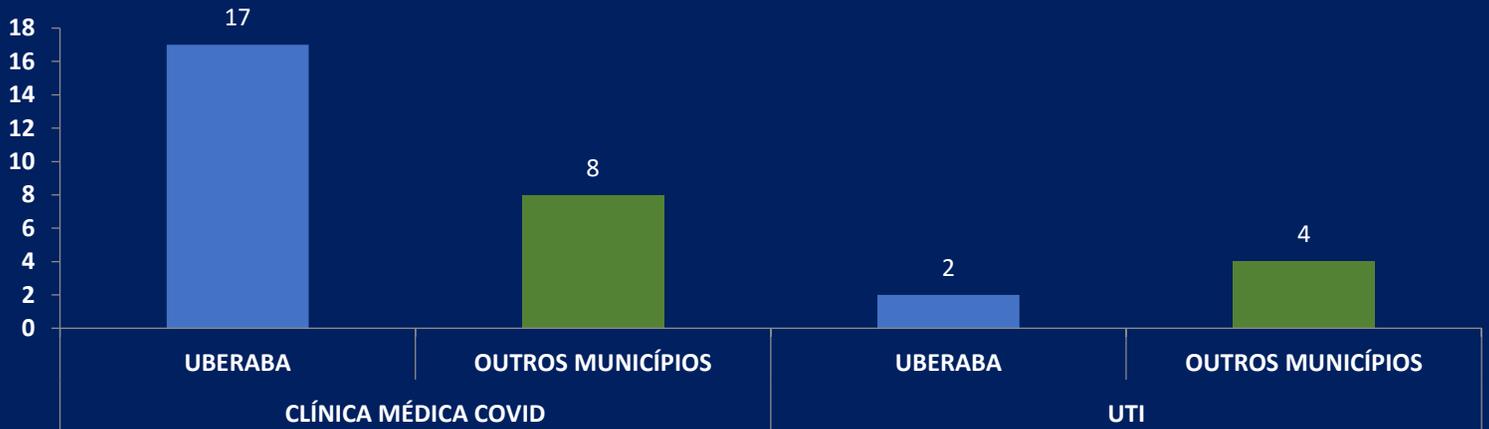
**TAXA DE OCUPAÇÃO UTI
REDE PÚBLICA X REDE PRIVADA
APURAÇÃO DE 01/01/2022 A 26/03/2022**



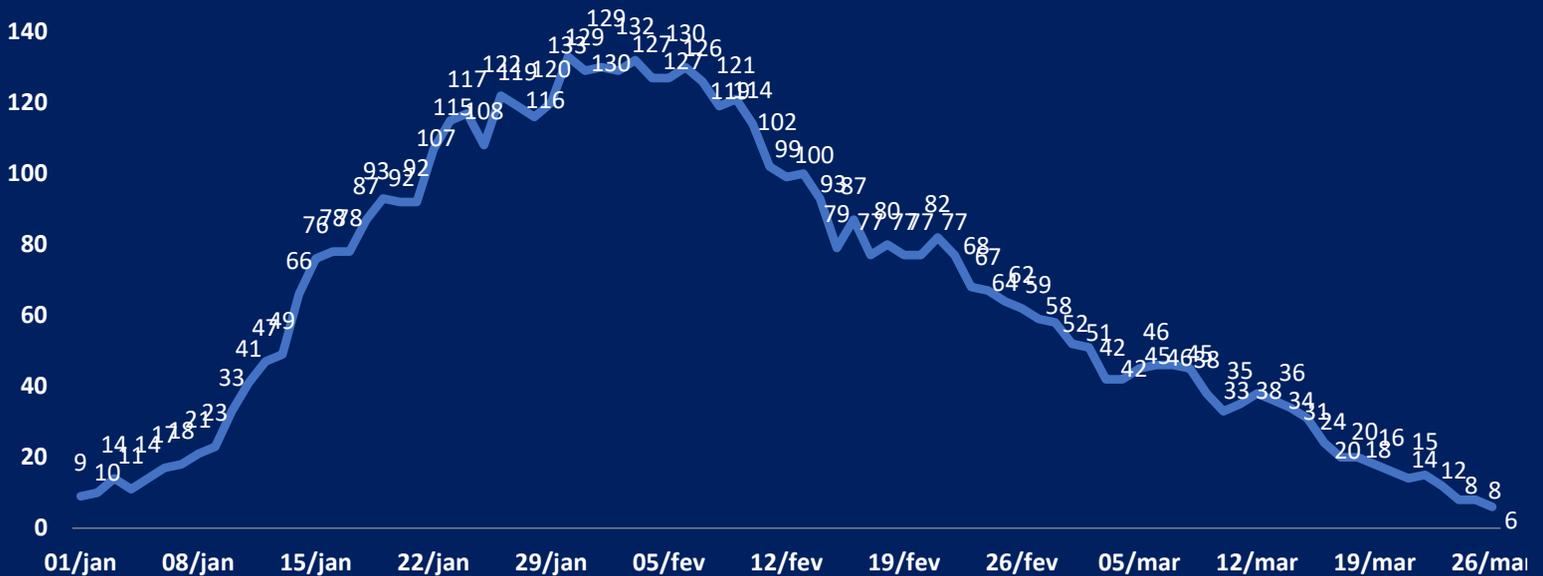
**TAXA DE OCUPAÇÃO ENFERMARIA
REDE PÚBLICA X REDE PRIVADA
APURAÇÃO EM 01/01/2022 A 26/03/2022**



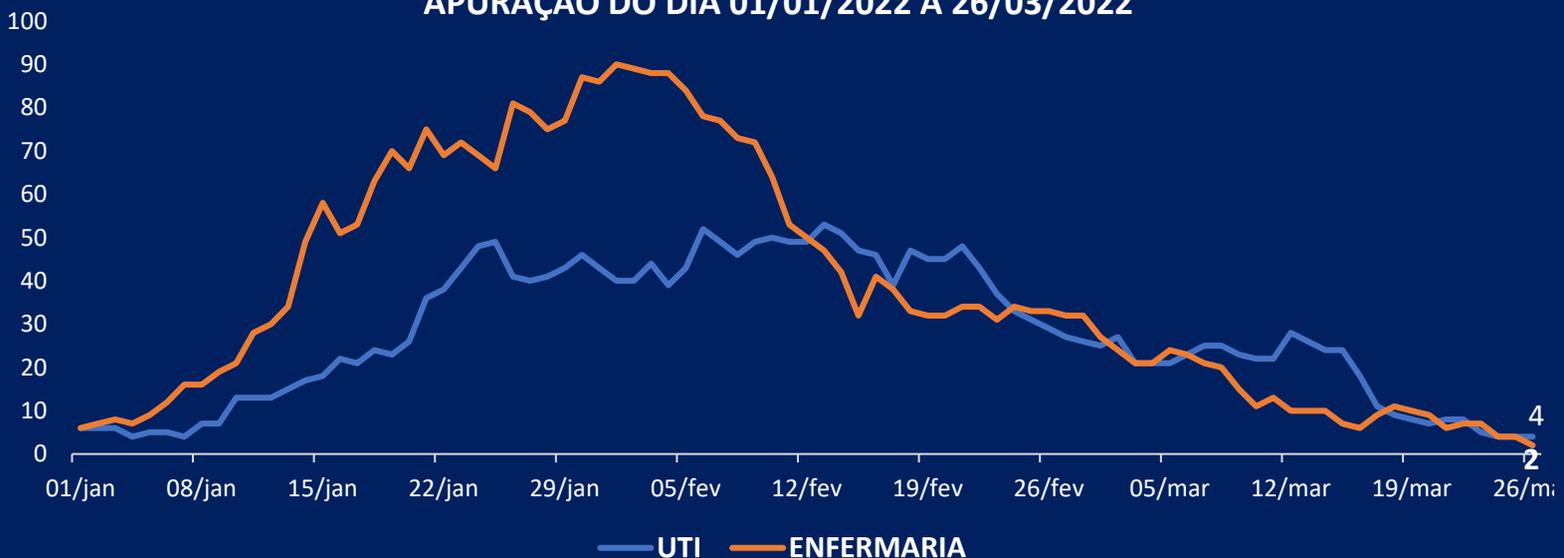
**PACIENTES REGULADOS MARÇO 2022
UBERABA X REGIÃO
APURAÇÃO ATÉ DIA 26/03/2022**



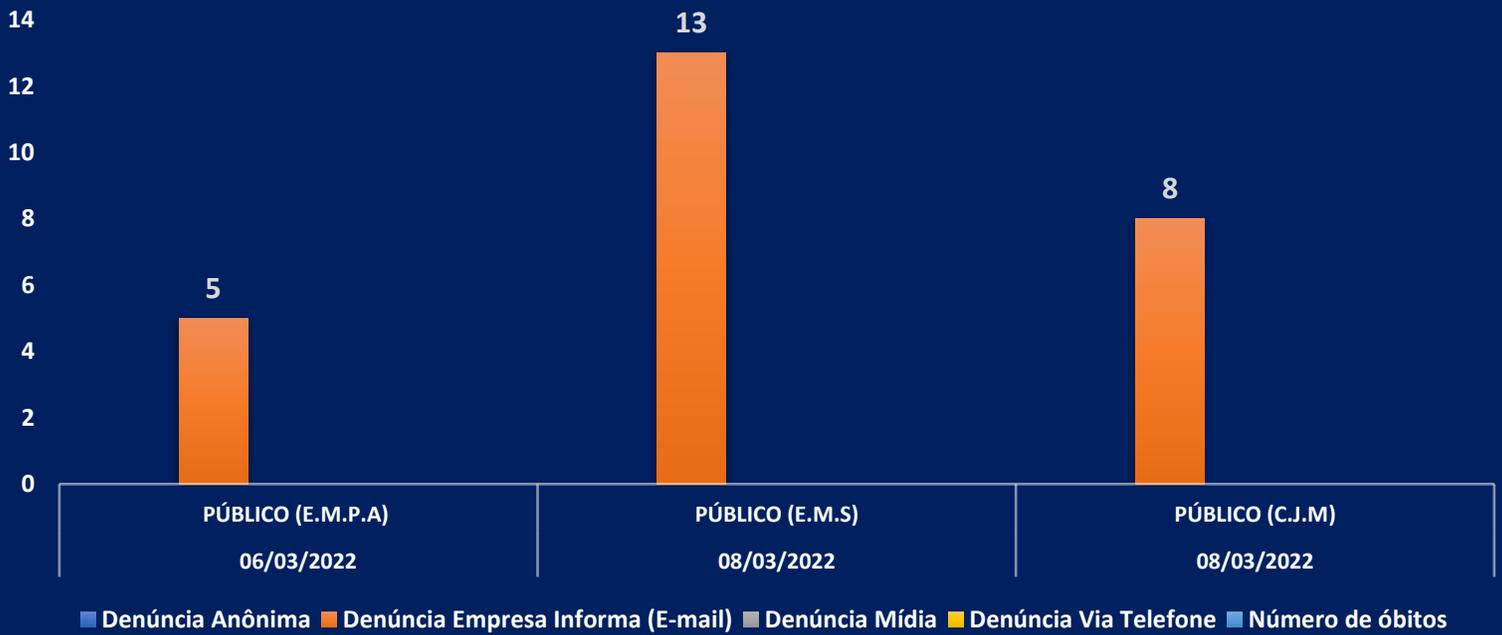
**TOTAL DE PACIENTES INTERNADOS COVID POR DIA
ANO 2022
APURAÇÃO DO DIA 01/01/2022 A 26/03/2022**



**TOTAL DE PACIENTES INTERNADOS UTI x ENFERMARIA COVID POR DIA
APURAÇÃO DO DIA 01/01/2022 A 26/03/2022**



SURTOS - ESCOLAS



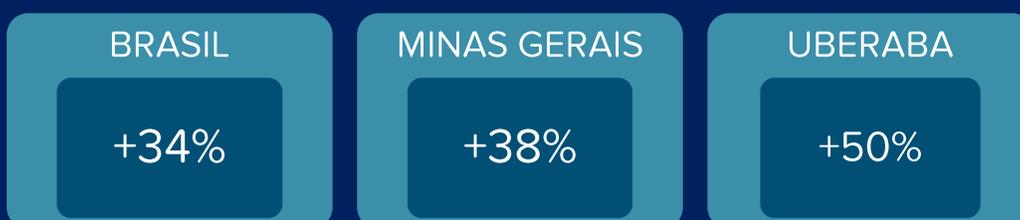
- Mudanças na mobilidade - Varejo e Lazer



FONTE https://www.gstatic.com/covid19/mobility/2022-03-28_BR_Mobility_Report_pt-BR.pdf

Tendências de mobilidade de lugares como restaurantes, cafés, shopping centers, parques temáticos, museus, bibliotecas e cinemas.

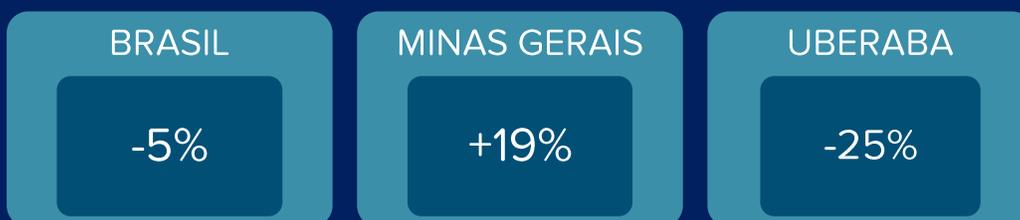
- Mudanças na mobilidade - Mercados e farmácias



FONTE https://www.gstatic.com/covid19/mobility/2022-03-28_BR_Mobility_Report_pt-BR.pdf

Tendências de mobilidade de lugares como mercados, armazéns de alimentos, feiras, lojas de alimentos gourmet, drogarias e farmácias.

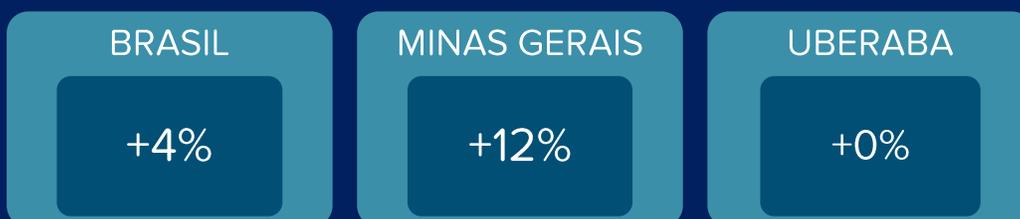
- Mudanças na mobilidade - Parques



FONTE: https://www.gstatic.com/covid19/mobility/2022-03-28_BR_Mobility_Report_pt-BR.pdf

Tendências de mobilidade de lugares como parques nacionais, praias públicas, marinas, parques para cães, praças e jardins públicos.

- Mudanças na mobilidade – Estações de transporte público



FONTE: https://www.gstatic.com/covid19/mobility/2022-03-28_BR_Mobility_Report_pt-BR.pdf

Tendências de mobilidade de lugares como terminais de transporte público, por exemplo, estações de metrô, ônibus e trem.

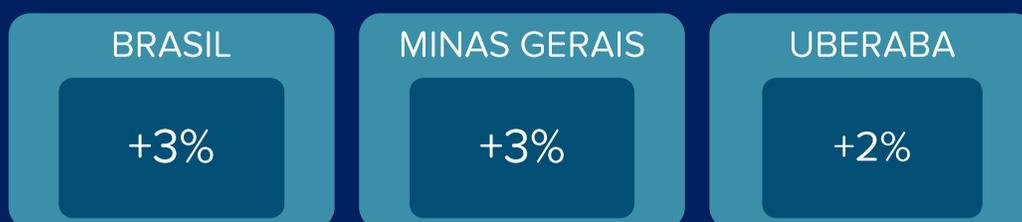
- Mudanças na mobilidade – Locais de Trabalho



FONTE: https://www.gstatic.com/covid19/mobility/2022-03-28_BR_Mobility_Report_pt-BR.pdf

Tendências de mobilidade de locais de trabalho.

- Mudanças na mobilidade – Residencial



FONTE: https://www.gstatic.com/covid19/mobility/2022-03-28_BR_Mobility_Report_pt-BR.pdf

Tendências de mobilidade de áreas residenciais.

Observatório Covid-19. 19 de janeiro de 2022. Disponível em: https://agencia.fiocruz.br/sites/agencia.fiocruz.br/files/u35/nota_tecnica_observatoriocovid19_2022-01-26.pdf. Acesso em: 31 jan. 2022.

Brasil, Ministério da Saúde. Secretaria de Vigilância em Saúde. BOLETIM EPIDEMIOLÓGICO ESPECIAL nº 95. Doença pelo Novo Coronavírus – COVID-19. 14 de janeiro de 2022. Disponível em: <https://www.gov.br/saude/pt-br/centrais-de-conteudo/publicacoes/boletins/boletins-epidemiologicos/covid-19/2022/boletim-epidemiologico-no-95-boletim-coe-coronavirus.pdf>. Acesso em: 19 jan. 2022.

GRALA, A.P.P., ARAÚJO, A.C., GUERREIRO, P.O. Taxa de ocupação e média de permanência em quatro hospitais de um município brasileiro. J. nurs. health.2020;10(3). Disponível em: <https://periodicos.ufpel.edu.br/ojs2/index.php/enfermagem/article/view/17685/11545>. Acesso em: 16 jun. 2021.

Relatórios de mobilidade da comunidade: Relatório do dia 20 de Fevereiro 2022, período de captação de dados, entre 28 março de 2022. Brasil mobilidade: https://www.gstatic.com/covid19/mobility/2022-03-28_BR_Mobility_Report_pt-BR.pdf Minas Gerais e Uberaba mobilidade: https://www.gstatic.com/covid19/mobility/2022-03-28_BR_State_of_Minis_Gerais_Mobility_Report_pt-BR.pdf